



Svi.Pro.Re. Spa



Città Metropolitana di Reggio Calabria

art.14 del Regolamento regionale n. 3/2016 e s.m.i.

"Disposizioni e criteri per l'esercizio, il controllo, la manutenzione e l'ispezione degli impianti termici"

Guida rapida al software del

***"Svi.Pro.Re. Spa/Città Metropolitana di Reggio Calabria CATASTO DEGLI
IMPIANTI TERMICI DEGLI EDIFICI" (CIT – CAL)***

Sommario

1	ISCRIZIONE ALL'ELENCO MANUTENTORI	3
2	SOFTWARE "CATASTO Svi.Pro.Re. Spa – Città Metropolitana di Reggio Calabria DEGLI IMPIANTI TERMICI DEGLI EDIFICI" (CIT – CAL)	6
	Premessa	6
3	PORTALE	7
	Registrazione al Portale	7
	Accesso al Portale	10
	Ricarica del portafoglio	12
4	PROGRAMMA I.TER	15
	Accesso ad I.Ter.....	15
5	TARGATURA DELL'IMPIANTO	17
	Premessa	17
	A cosa serve la targa impianto?	17
	Su quali impianti si applica la targa?.....	17
	Come si applica la targa impianto?	18
	Come avviene la consegna delle targhe al manutentore?	18
	Qual è la procedura da seguire sul portale CIT-CAL?	20

1 ISCRIZIONE ALL'ELENCO MANUTENTORI

La parte iniziale della guida è rivolta a fornire le indicazioni di base per la registrazione delle ditte di manutenzione/installazione di impianti termici al software di gestione del catasto della Svi.Pro.Re. Spa – Città Metropolitana di Reggio Calabria degli impianti termici.

La registrazione al predetto software abilita le ditte di manutenzione/installazione di impianti termici all'invio telematico dei Rapporti di Efficienza Energetica, in attuazione degli artt. 7 e 14 del Regolamento regionale n. 3/2016 e s.m.i.

L'abilitazione all'utilizzo del software è fornita esclusivamente alle ditte di manutenzione/installazione iscritte nell'elenco delle ditte di cui al Verbale del C.d.A. della SVI.PRO.RE. Spa del 08/07/2016 che risulta pertanto condizione essenziale per la successiva registrazione al software.

L'iscrizione all'elenco dei manutentori/installatori è un'attività da effettuare prima della richiesta di abilitazione del software.

Per iscriversi nell'elenco dei Manutentori/Installatori occorre scaricare l'apposito modulo accedendo al sito: <http://www.sviprore.it/impiantitermici/>.

portal.reggiocalabria.it

Città Metropolitana di Reggio Calabria

Benvenuto, b v [Cambia password](#) | [Esci](#)

Se sei già registrato puoi accedere direttamente ai [servizi](#) altrimenti devi [registrarti](#)

SVI.PRO.RE. S.p.A Catasto degli Impianti Termici degli Edifici

Nel territorio della Regione Calabria è vigente il [Regolamento regionale n. 3/2016](#) riguardante "Disposizioni e criteri per l'esercizio, il controllo, la manutenzione e l'ispezione degli impianti termici", modificato con il [Regolamento regionale n. 13/2016](#).

[Clicca qui per vedere il testo coordinato del Regolamento Regionale n. 3/2016 con le modifiche apportate con Regolamento Regionale n. 13/2016](#)

[Nuove regole, nuovi vantaggi, maggiore efficienza](#)

Le leggi vigenti rendono obbligatoria la manutenzione e la conduzione di tutti gli impianti termici per la climatizzazione invernale ed estiva funzionanti con combustibili solidi, liquidi, gassosi o inseriti in reti di teleriscaldamento e impongono un controllo periodico sia dello stato di manutenzione dell'impianto sia del rendimento di combustione del gruppo termico mediante il proprio manutentore.

Le attività di manutenzione aiutano a risparmiare combustibile ed a migliorare fino al 10% il rendimento della caldaia, compensando abbondantemente i costi di manutenzione e con importanti ricadute in termini di sicurezza dell'impianto.

Ogni titolare di impianto termico deve obbligatoriamente far effettuare da una Ditta abilitata le attività di controllo e di manutenzione dell'impianto di climatizzazione.

La mancata manutenzione o il mancato invio dei rapporti di efficienza energetica all'Autorità competente è oggetto di ispezioni con addebito e di [sanzioni](#) aggiuntive.

Questo sito intende essere un primo mezzo di informazione che gli enti propongono ai propri cittadini desiderosi di sapere di più sul controllo e la manutenzione degli impianti termici e sugli obblighi derivanti dal rispetto delle leggi di settore.

Ai sensi dell'art. 1, comma 2, del Regolamento regionale n. 3/2016 risultano individuate, quali autorità competenti in materia di esercizio, controllo, manutenzione ed ispezione degli impianti termici:

- i comuni di Catanzaro, Cosenza, Crotone, Lamezia Terme e Reggio Calabria aventi una popolazione superiore a quarantamila abitanti;
- la città metropolitana di Reggio Calabria per i Comuni, diversi dal Capoluogo, ricompresi nel territorio della stessa;
- l'amministrazione regionale, per i restanti comuni.

Il presente sito mira a fornire informazioni in materia di impianti termici per i territori per i quali l'amministrazione regionale è Autorità competente.

AVVISO PER MANUTENTORI ED INSTALLATORI

L'assistenza tecnica viene fornita:

- Presso gli uffici SVI.PRO.RE S.p.A. Via A. Cinino 1/A - 89127 Reggio Calabria il lunedì ed il mercoledì dalle 09:00 alle 14:00
 - Servizio Impianti Termici - Referente: Rag. Bruno Vadalà
- Telefonicamente, dal lunedì al venerdì, dalle ore 09:00 alle ore 12:00 chiamando il numero tel. 0965 / 810380

Per info sull'elenco dei manutentori/installatori di cui al Verbale del C.d.A. della SVI.PRO.RE. del 08/07/2016 e per iscriversi [clicca qui](#)

- [Regolamento regionale n. 3/2016 pubblicato sul BURC n. 24 del 02.03.2016 Parte Prima](#)
- [Regolamento regionale n. 13/2016 pubblicato sul BURC n. 92 del 29.09.2016 Parte Prima](#)
- [Clicca qui per vedere il testo coordinato del Regolamento Regionale n. 3/2016 con le modifiche apportate con Regolamento Regionale n. 13/2016](#)
- [Normative nazionali](#)

Menu

- Chi siamo
- Normative
- Periodicità
- Definizioni
- News
- Domande frequenti
- Documentazione operativa
- Elenco Ditta
- Oneri a carico del cittadino

Links

- Città Metropolitana di Reggio Calabria
- SVI.ProRe SpA

Dati cittadino

- Visualizzazione impianti cittadino

Nella sezione "Menu" selezionare "**Documentazione operativa**"

portal.reggiocalabria.it/iter-web.it

SVI.PRO.RE. S.p.A Catasto degli Impianti Termici degli Edifici

Nel territorio della Regione Calabria è vigente il [Regolamento regionale n. 3/2016](#) riguardante "Disposizioni e criteri per l'esercizio, il controllo, la manutenzione e l'ispezione degli impianti termici", modificato con il [Regolamento regionale n. 13/2016](#).

[Clicca qui per vedere il testo coordinato del Regolamento Regionale n. 3/2016 con le modifiche apportate con Regolamento Regionale n. 13/2016](#)

[Nuove regole, nuovi vantaggi, maggiore efficienza](#)

Le leggi vigenti rendono obbligatoria la manutenzione e la conduzione di tutti gli impianti termici per la climatizzazione invernale ed estiva funzionanti con combustibili solidi, liquidi, gassosi o inseriti in reti di teleriscaldamento e impongono un controllo periodico sia dello stato di manutenzione dell'impianto sia del rendimento di combustione del gruppo termico mediante il proprio mantentore.

Le attività di manutenzione aiutano a risparmiare combustibile ed a migliorare fino al 10% il rendimento della caldaia, compensando abbondantemente i costi di manutenzione e con importanti ricadute in termini di sicurezza dell'impianto.

Ogni titolare di impianto termico deve obbligatoriamente far effettuare da una Ditta abilitata le attività di controllo e di manutenzione dell'impianto di climatizzazione.

La mancata manutenzione o il mancato invio dei rapporti di efficienza energetica all'Autorità competente è oggetto di ispezioni con addebito e di [sanzioni](#) aggiuntive.

Questo sito intende essere un primo mezzo di informazione che gli enti propongono ai propri cittadini desiderosi di sapere di più sul controllo e la manutenzione degli impianti termici e sugli obblighi derivanti dal rispetto delle leggi di settore.

Al sensi dell'art. 1, comma 2, del Regolamento regionale n. 3/2016 risultano individuate, quali autorità competenti in materia di esercizio, controllo, manutenzione ed ispezione degli impianti termici:

a) i comuni di Catanzaro, Cosenza, Crotona, Lamezia Terme e Reggio Calabria aventi una popolazione superiore a quarantamila abitanti;

b) la città metropolitana di Reggio Calabria per i Comuni, diversi dal Capoluogo, ricompresi nel territorio della stessa;

c) l'amministrazione regionale, per i restanti comuni.

Il presente sito mira a fornire informazioni in materia di impianti termici per i territori per i quali l'amministrazione regionale è Autorità competente.

AVVISO PER MANUTENTORI ED INSTALLATORI:

L'assistenza tecnica viene fornita:

- Presso gli uffici SVI.PRO.RE S.p.A. Via A. Ciminò 1/A - 89127 Reggio Calabria il lunedì ed il mercoledì dalle 09:00 alle 14:00
 - Servizio Impianti Termici - Referente: Rag. Bruno Vadalà
- Telefonicamente, dal lunedì al venerdì, dalle ore 09:00 alle ore 12:00 chiamando il numero tel. 0965 / 810380

Per info sull'elenco dei mantentori/Installatori di cui al Verbale del C.d.A. della SVI.PRO.RE. del 08/07/2016 e per iscriverli [clicca qui](#)

- [Regolamento regionale n. 3/2016, pubblicato sul BURC n. 24 del 02.03.2016 Parte Prima](#)
- [Regolamento regionale n. 13/2016, pubblicato sul BURC n. 97 del 29.09.2016 Parte Prima](#)
- [Clicca qui per vedere il testo coordinato del Regolamento Regionale n. 3/2016 con le modifiche apportate con Regolamento Regionale n. 13/2016](#)
- [Normative nazionali](#)

Menu

- Chi siamo
- Normative
- Periodicità
- Definizioni
- News
- Domande frequenti
- Documentazione operativa**
- Elenco Dtte
- Oneri a carico del cittadino

Links

- Città Metropolitana di Reggio Calabria
- SvProRe SpA

Dati cittadino

- Visualizzazione impianti cittadino

Nella sezione "MODULISTICA SPECIFICA Svi.Pro.Re. Spa – Città Metropolitana di Reggio Calabria" [scaricare il modulo di iscrizione.](#)

portal.reggiocalabria.it/iter-web.it/opdocs

Documentazione operativa

MODULISTICA SPECIFICA

SVI.PRO.RE / CITTA' METROPOLITANA DI REGGIO CALABRIA

[Dichiarazione Disattivazione impianto termico](#)

[Cambio nominativo responsabile impianto](#)

[Sostituzione generatore di Calore](#)

MODULISTICA ISCRIZIONE DITTE DI MANUTENZIONE

[Modulo di iscrizione elenco ditte manutenzione](#)

DICHIARAZIONI AI SENSI DELL'ART. 284 DEL D. LGS. 152/2006 e ss.mm.ii.

E' disponibile un fac-simile del modello di cui all'art. 284 del D. Lgs. 152/2006 e s.m.i. (Testo unico ambientale). Il documento viene messo a disposizione a **titolo esemplificativo** per l'utilizzo.

E' consentita anche la consegna della documentazione cartacea in originale presso gli uffici dei vari enti o l'invio tramite PEC. Per il territorio della Regione, i responsabili impianto registrati sono tenuti anche all'invio telematico tramite il programma I-ter, allegando la scansione del modello cartaceo.

- [Modelli per le dichiarazioni di cui all'art. 284 del D. Lgs. 152/2006 e ss.mm.ii.](#)

MODULISTICA CONFORME ALLE NORMATIVE VIGENTI

Decreto ministeriale 10 febbraio 2014

- [Libretto impianto ed istruzioni per la compilazione](#)
- [Rapporto di controllo di efficienza energetica tipo 1 - Gruppi termici](#)
- [Rapporto di controllo di efficienza energetica tipo 2 - Gruppi frigo](#)
- [Rapporto di controllo di efficienza energetica tipo 3 - Scambiatori](#)
- [Rapporto di controllo di efficienza energetica tipo 4 - Cogeneratori](#)

ISTRUZIONI PROGRAMMA I-TER PER LE DITTE ABILITATE

- [Guida rapida software CIT-CAL](#)
- [Brochure impianti termici](#)
- [Manuale funzionale per il Mantentore 2016](#)
- [Impostazioni browser Explorer](#)

Menu

- Chi siamo
- Normative
- Periodicità
- Definizioni
- News
- Domande frequenti
- Documentazione operativa**
- Elenco Dtte
- Oneri a carico del cittadino

Links

- Città Metropolitana di Reggio Calabria
- SvProRe SpA

Dati cittadino

- Visualizzazione impianti cittadino

Il modulo di iscrizione appositamente compilato, corredato di **documento d'identità** e di **ricevuta di versamento della somma di € 200,00** va inviato all'indirizzo di posta elettronica certificata: impiantitermici@pec.sviprore.it.

La somma di € 200,00 da versare a mezzo bonifico bancario, è da intendersi come anticipo da scomputarsi in occasione dell'invio dei rapporti di efficienza energetica.

Fatto ciò bisogna **attendere** che la Svi.Pro.Re. Spa effettui le verifiche (visura) presso la Camera di Commercio.

A seguito di positiva istruttoria da parte della Svi.Pro.Re. Spa, il nuovo iscritto, contestualmente all'inserimento nell'elenco dei manutentori/installatori pubblicato sul sito <http://www.sviprore.it/impiantitermici/>, riceverà:

- una PEC di conferma dell'avvenuta iscrizione nell'elenco dei manutentori/installatori;
- una PEC contenente le istruzioni per la registrazione sul software.

Ricevute tali PEC, il nuovo iscritto potrà procedere alla registrazione sul software.

PUBBLICAZIONE DELL'ELENCO DEI MANUTENTORI/INSTALLATORI SUL PORTALE DELLA SVI.PRO.RE. Spa – CITTA' METROPOLITANA DI REGGIO CALABRIA CATASTO DEGLI IMPIANTI TERMICI (CIT - CAL)

The screenshot shows the website of Svi.Pro.Re. S.p.A. for the thermal plant register in Reggio Calabria. The page is titled "SVI.PRO.RE. S.p.A. Catasto degli Impianti Termici degli Edifici". It provides information about the regional regulation (Regolamento regionale n. 3/2016) and the company's services. A sidebar on the right contains a menu with links to various sections, including "Elenco Ditte" (highlighted with a red circle). The main content area includes a section for "AVVISO PER MANUTENTORI ED INSTALLATORI" and contact information for the company.

Se sei già registrato puoi accedere direttamente ai [servizi](#) altrimenti devi [registrarti](#)

SVI.PRO.RE. S.p.A. Catasto degli Impianti Termici degli Edifici

Nel territorio della Regione Calabria è vigente il [Regolamento regionale n. 3/2016](#) riguardante "Disposizioni e criteri per l'esercizio, il controllo, la manutenzione e l'ispezione degli impianti termici", modificato con il [Regolamento regionale n. 13/2016](#).

[Clicca qui per vedere il testo coordinato del Regolamento Regionale n. 3/2016 con le modifiche apportate con Regolamento Regionale n. 13/2016](#)

[Nuove regole, nuovi vantaggi, maggiore efficienza](#)

Le leggi vigenti rendono obbligatoria la manutenzione e la conduzione di tutti gli impianti termici per la climatizzazione invernale ed estiva funzionanti con combustibili solidi, liquidi, gassosi o inseriti in reti di teleriscaldamento e impongono un controllo periodico sia dello stato di manutenzione dell'impianto sia del rendimento di combustione del gruppo termico mediante il proprio manutentore. Le attività di manutenzione aiutano a risparmiare combustibile ed a migliorare fino al 10% il rendimento della caldaia, compensando abbondantemente i costi di manutenzione e con importanti ricadute in termini di sicurezza dell'impianto. Ogni titolare di impianto termico deve obbligatoriamente far effettuare da una Ditta abilitata le attività di controllo e di manutenzione dell'impianto di climatizzazione. La mancata manutenzione o il mancato invio dei rapporti di efficienza energetica all'Autorità competente è oggetto di ispezioni con addebito e di [sanzioni](#) aggiuntive. Questo sito intende essere un primo mezzo di informazione che gli enti propongono ai propri cittadini desiderosi di sapere di più sul controllo e la manutenzione degli impianti termici e sugli obblighi derivanti dal rispetto delle leggi di settore.

Al sensi dell'art. 1, comma 2, del Regolamento regionale n. 3/2016 risultano individuate, quali autorità competenti in materia di esercizio, controllo, manutenzione ed ispezione degli impianti termici:

- i comuni di Catanzaro, Cosenza, Crotona, Lamezia Terme e Reggio Calabria aventi una popolazione superiore a quarantamila abitanti;
- la città metropolitana di Reggio Calabria per i Comuni, diversi dal Capoluogo, ricompresi nel territorio della stessa;
- l'amministrazione regionale, per i restanti comuni.

Il presente sito mira a fornire informazioni in materia di impianti termici per i territori per i quali l'amministrazione regionale è Autorità competente.

AVVISO PER MANUTENTORI ED INSTALLATORI:

L'assistenza tecnica viene fornita:

- Presso gli uffici **SVI.PRO.RE S.p.A.**, Via A. Cimino 1/A - 89127 Reggio Calabria il lunedì ed il mercoledì dalle 09:00 alle 14:00
- Servizio Impianti Termici - Referente:** Rag. Bruno Vadalà

Menu

- Chi siamo
- Normative
- Periodicità
- Definizioni
- News
- Domande frequenti
- Documentazione operativa
- Elenco Ditte**
- Offerta Centro del cittadino

Links

- Città Metropolitana di Reggio Calabria
- SviProRe SpA

Dati cittadino

- Visualizzazione Impianti cittadino

2 SOFTWARE “Svi.Pro.Re Spa/Città Metropolitana di Reggio Calabria CATASTO DEGLI IMPIANTI TERMICI DEGLI EDIFICI” (CIT-CAL)

Premessa

Il catasto della Svi.Pro.Re. Spa– Città Metropolitana di Reggio Calabria degli impianti termici è suddiviso in due sezioni:

- **PORTALE** (link: <http://portal.reggiocalabria.iter-web.it/>): è il gestionale riservato alla DITTA di manutenzione;
- **PROGRAMMA I.TER** (link: <http://iterpr.reggiocalabria.iter-web.it/iter/>): per il territorio della Città Metropolitana di Reggio Calabria, escluso il comune di Reggio Calabria.

A cosa serve IL PORTALE? CHI VI ACCEDE e CON QUALI UTENZE?

Il portale è l'interfaccia della Svi.Pro.Re. Spa – Città Metropolitana di Reggio Calabria con l'utenza.

Alla sezione "servizi" del portale vi accede la **ditta di manutenzione** con la e-mail e la password fornite all'atto della registrazione.

Un volta registrati, accedendo ai servizi la ditta di manutenzione potrà effettuare le seguenti operazioni:

- Modifica della password
- Accesso al programma I.Ter per l'inserimento dei modelli RCEE
- Consultazione dei Movimenti di Portafoglio (consultazione ed inserimento richiesta di accredito del portafoglio)
- Visualizzazione Dati Anagrafici
- Stampa dati Anagrafici
- Gestione Operatori (inserimento nuovi operatori, disattivazione operatori)
- Gestione Deprimometri (inserimento nuovi, disattivazione esistenti)
- Gestione Analizzatori di Combustione (inserimento nuovi, disattivazione esistenti)

A cosa serve IL PROGRAMMA I.TER? CHI VI ACCEDE e CON QUALI UTENZE?

I-Ter è il gestionale della Svi.Pro.Re. Spa – Città Metropolitana di Reggio Calabria e **consente di gestire/inserire/disattivare gli impianti e di caricare gli RCE.**

Ad I-Ter vi accede **l'operatore** della ditta con l'utenza MA000000XXXX e la password inviata alla mail della ditta di manutenzione.

La ditta può aggiungere nuovi operatori attraverso la sezione dedicata del PORTALE.

3 PORTALE

Alla sezione "servizi" del portale vi accede la **ditta di manutenzione** con la e-mail e la password fornite all'atto della registrazione.

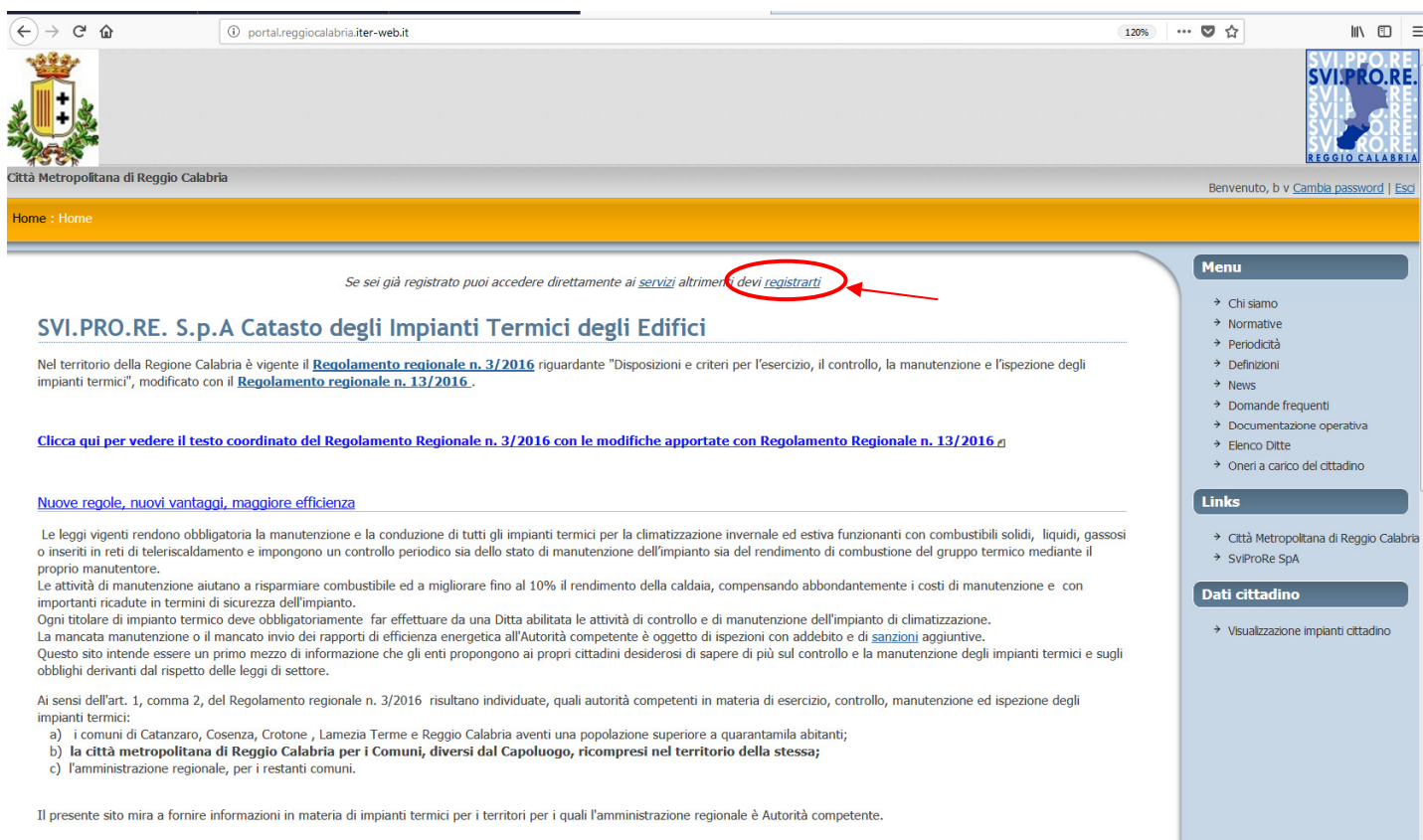
Un volta registrati, accedendo ai servizi la ditta di manutenzione potrà effettuare le seguenti operazioni:

- Modifica della password
- Accesso al programma I.Ter per l'inserimento dei modelli RCEE
- Consultazione dei Movimenti di Portafoglio (consultazione ed inserimento richiesta di accredito del portafoglio)
- Visualizzazione Dati Anagrafici
- Stampa dati Anagrafici
- Gestione Operatori (inserimento nuovi operatori, disattivazione operatori)
- Gestione Deprimometri (inserimento nuovi, disattivazione esistenti)

Gestione Analizzatori di Combustione (inserimento nuovi, disattivazione esistenti)

Registrazione al Portale

Una volta inseriti nell'elenco degli Installatori/Manutentori, si può procedere con la registrazione; entrare nel Portale principale sul sito <http://portal.reggiocalabria.iter-web.it/>, fare clic sulla voce "registrarti".



Se sei già registrato puoi accedere direttamente ai [servizi](#) altrimenti devi [registrarti](#)

SVI.PRO.RE. S.p.A Catasto degli Impianti Termici degli Edifici

Nel territorio della Regione Calabria è vigente il [Regolamento regionale n. 3/2016](#) riguardante "Disposizioni e criteri per l'esercizio, il controllo, la manutenzione e l'ispezione degli impianti termici", modificato con il [Regolamento regionale n. 13/2016](#).

[Clicca qui per vedere il testo coordinato del Regolamento Regionale n. 3/2016 con le modifiche apportate con Regolamento Regionale n. 13/2016](#)

[Nuove regole, nuovi vantaggi, maggiore efficienza](#)

Le leggi vigenti rendono obbligatoria la manutenzione e la conduzione di tutti gli impianti termici per la climatizzazione invernale ed estiva funzionanti con combustibili solidi, liquidi, gassosi o inseriti in reti di teleriscaldamento e impongono un controllo periodico sia dello stato di manutenzione dell'impianto sia del rendimento di combustione del gruppo termico mediante il proprio manutentore.

Le attività di manutenzione aiutano a risparmiare combustibile ed a migliorare fino al 10% il rendimento della caldaia, compensando abbondantemente i costi di manutenzione e con importanti ricadute in termini di sicurezza dell'impianto.

Ogni titolare di impianto termico deve obbligatoriamente far effettuare da una Ditta abilitata le attività di controllo e di manutenzione dell'impianto di climatizzazione.

La mancata manutenzione o il mancato invio dei rapporti di efficienza energetica all'Autorità competente è oggetto di ispezioni con addebito e di [sanzioni](#) aggiuntive.

Questo sito intende essere un primo mezzo di informazione che gli enti propongono ai propri cittadini desiderosi di sapere di più sul controllo e la manutenzione degli impianti termici e sugli obblighi derivanti dal rispetto delle leggi di settore.

Ai sensi dell'art. 1, comma 2, del Regolamento regionale n. 3/2016 risultano individuate, quali autorità competenti in materia di esercizio, controllo, manutenzione ed ispezione degli impianti termici:

- a) i comuni di Catanzaro, Cosenza, Crotone, Lamezia Terme e Reggio Calabria aventi una popolazione superiore a quarantamila abitanti;
- b) la città metropolitana di Reggio Calabria per i Comuni, diversi dal Capoluogo, ricompresi nel territorio della stessa;
- c) l'amministrazione regionale, per i restanti comuni.

Il presente sito mira a fornire informazioni in materia di impianti termici per i territori per i quali l'amministrazione regionale è Autorità competente.

Menu

- Chi siamo
- Normative
- Periodicità
- Definizioni
- News
- Domande frequenti
- Documentazione operativa
- Elenco Ditte
- Oneri a carico del cittadino

Links

- Città Metropolitana di Reggio Calabria
- SVIProRe SpA

Dati cittadino

- Visualizzazione impianti cittadino

Alla finestra successiva scegliere “*manutentore*”.

portal.reggiocalabria.iter-web.it/portal-register

Città Metropolitana di Reggio Calabria

Benvenuto, b v [Cambia password](#) | [Esci](#)

Home : Pagina di registrazione

Pagina di registrazione

Scegli il tipo di registrazione:

- **manutentore**
- [piscinatore di carburante](#)
- [studio associato](#)
- [amministratore di condominio](#)

Menu

- Chi siamo
- Normative
- Periodicità
- Definizioni
- News
- Domande frequenti
- Documentazione operativa
- Elenco Ditte
- Oneri a carico del cittadino

Links

- Città Metropolitana di Reggio Calabria
- SviproRe SpA

Dati cittadino

- Visualizzazione impianti cittadino

SviproRe SpA - Sede Legale: c/o Provincia di Reggio Calabria – Piazza Italia – 89127 Reggio Calabria - Sede Amministrativa/Operativa: Via Antonio Cimino, 1/A – 89127 Reggio Calabria
Iscrizione registro delle imprese della provincia di Reggio Calabria n° 20239/1997 – Cod. Fisc. e Part. IVA 01452610809
Telefono 0965 810380 Fax 0965 810382 - Email: impiantitermici@svipore.it PEC: impiantitermici@pec.svipore.it
[Nota informativa](#) [Privacy](#)

Compilare il modello e infine fare clic su sulla casella “**Avvia registrazione**”.

Attenzione: **NON** uscire dal programma durante la fase di registrazione ma attendere la chiusura delle operazioni di registrazione.

Il giorno successivo alla registrazione (e comunque non oltre le 48 ore), verrà spedita una email all'indirizzo inserito nella fase di registrazione con le **credenziali di accesso degli operatori inseriti all'atto della registrazione** (*tecnico o addetti alla segreteria*).

Città Metropolitana di Reggio Calabria

Home: Portale dei Manutentori verso ITER: Registrati

Consapevole che chiunque rilascia dichiarazioni mendaci è punito ai sensi del codice penale e delle leggi speciali in materia, ai sensi e per gli effetti dell'art. 46 D.P.R. n. 445/2000
Ai sensi dell'art. 10 della legge 675/1996 e successive modificazioni, le informazioni indicate nella presente dichiarazione verranno utilizzate unicamente per le finalità per le quali sono state acquisite.
L'ente provvederà al controllo dei dati, terminata questa fase, riceverete le credenziali di accesso

Dati Utente

Email (*)

Nome/i di battesimo (*)

Cognome (*)

Password: (*)

Conferma Password: (*)

Ditta di Manutenzione

Ragione sociale (*)

Indirizzo (*)

Comune (*)

Località

Provincia (*)

C.A.P. (*)

Codice fiscale (*)

P.IVA (*)

Telefono (*)

Fax

Cellulare

PEC (*)

Località Registro Imprese

N. Registro Imprese

Località REA

N. REA

Albo Artigiani

Menu

- Chi siamo
- Normative
- Periodicità
- Definizioni
- News
- Domande frequenti
- Documentazione operativa
- Elenco Ditta
- Oneri a carico del cittadino

Links

- Città Metropolitana di Reggio Calabria
- SviProRe SpA

Dati cittadino

- Visualizzazione impianti cittadino

Accesso al Portale

Ricevute le credenziali di accesso, andare sul sito del Portale principale <http://portal.reggiocalabria.iter-web.it/> e fare clic su **servizi**.

Se sei già registrato puoi accedere direttamente ai **servizi** altrimenti devi [registrarti](#)

SVI.PRO.RE. S.p.A Catasto degli Impianti Termici degli Edifici

Nel territorio della Regione Calabria è vigente il [Regolamento regionale n. 3/2016](#) riguardante "Disposizioni e criteri per l'esercizio, il controllo, la manutenzione e l'ispezione degli impianti termici", modificato con il [Regolamento regionale n. 13/2016](#).

[Clicca qui per vedere il testo coordinato del Regolamento Regionale n. 3/2016 con le modifiche apportate con Regolamento Regionale n. 13/2016](#)

[Nuove regole, nuovi vantaggi, maggiore efficienza](#)

Le leggi vigenti rendono obbligatoria la manutenzione e la conduzione di tutti gli impianti termici per la climatizzazione invernale ed estiva funzionanti con combustibili solidi, liquidi, gassosi o inseriti in reti di teleriscaldamento e impongono un controllo periodico sia dello stato di manutenzione dell'impianto sia del rendimento di combustione del gruppo termico mediante il proprio manutentore.

Le attività di manutenzione aiutano a risparmiare combustibile ed a migliorare fino al 10% il rendimento della caldaia, compensando abbondantemente i costi di manutenzione e con importanti ricadute in termini di sicurezza dell'impianto.

Ogni titolare di impianto termico deve obbligatoriamente far effettuare da una Ditta abilitata le attività di controllo e di manutenzione dell'impianto di climatizzazione.

La mancata manutenzione o il mancato invio dei rapporti di efficienza energetica all'Autorità competente è oggetto di ispezioni con addebito e di [sanzioni](#) aggiuntive.

Questo sito intende essere un primo mezzo di informazione che gli enti propongono ai propri cittadini desiderosi di sapere di più sul controllo e la manutenzione degli impianti termici e sugli obblighi derivanti dal rispetto delle leggi di settore.

Ai sensi dell'art. 1, comma 2, del Regolamento regionale n. 3/2016 risultano individuate, quali autorità competenti in materia di esercizio, controllo, manutenzione ed ispezione degli impianti termici:

- i comuni di Catanzaro, Cosenza, Crotone, Lamezia Terme e Reggio Calabria aventi una popolazione superiore a quarantamila abitanti;
- la città metropolitana di Reggio Calabria per i Comuni, diversi dal Capoluogo, ricompresi nel territorio della stessa;**
- l'amministrazione regionale, per i restanti comuni.

Il presente sito mira a fornire informazioni in materia di impianti termici per i territori per i quali l'amministrazione regionale è Autorità competente.

Menu

- Chi siamo
- Normative
- Periodicità
- Definizioni
- News
- Domande frequenti
- Documentazione operativa
- Elenco Ditte
- Oneri a carico del cittadino

Links

- Città Metropolitana di Reggio Calabria
- SviProRe SpA

Dati cittadino

- Visualizzazione impianti cittadino

Per accedere al PORTALE inserire **l'email e la password fornite in fase di registrazione**;

[illegible]

Ricarica del portafoglio

La ricarica avviene dal PORTALE, una volta loggati con email e password.
Occorre:

- Accedere alla sezione "Movimenti di Portafoglio":

The screenshot shows the SVI:PRO.RE. portal for the Città Metropolitana di Reggio Calabria. The page title is "Registrazione completata con successo: per poter inserire i modelli RCEE conferma definitivamente i dati inseriti e attendi la mail di avvenuta registrazione". A list of services is provided, with "Movimenti di Portafoglio" circled in red. A red arrow points to this link. The right sidebar contains a "Menu" and "Links" section. The footer includes contact information for SVI:PRO.RE. SpA.

Home : Servizi per i Manutentori

Servizi per i Manutentori

Registrazione completata con successo: per poter inserire i modelli RCEE conferma definitivamente i dati inseriti e attendi la mail di avvenuta registrazione

Da questa pagina puoi accedere ai servizi riservati ai manutentori registrati:

- Modifica la tua [password](#)
- Accedi al [programma ITER](#) per l'inserimento dei modelli RCEE
- Consulta i tuoi [Movimenti di Portafoglio](#)
- Visualizza la [Lista Stadii Targhe](#)
- Crea [Ordine Targhe](#)
- Visualizza i [Dati Anagrafici](#)
- Stampa [dati Anagrafici](#)
- Gestisci gli [Operatori](#)
- Gestisci i [Deprimometri](#)
- Gestisci gli [Analizzatori di Combustione](#)
- **Conferma** definitivamente i dati forniti

Menu

- Chi siamo
- Normative
- Periodicità
- Definizioni
- News
- Domande frequenti
- Documentazione operativa
- Elenco Ditte
- Oneri a carico del cittadino

Links

- Città Metropolitana di Reggio Calabria
- SVI:PRO.RE. SpA

Dati cittadino

- Visualizzazione impianti cittadino

SVI:PRO.RE. SpA - Sede Legale: c/o Provincia di Reggio Calabria - Piazza Italia - 89127 Reggio Calabria - Sede Amministrativa/Operativa: Via Antonio Crmino, 1/A - 89127 Reggio Calabria
Iscrizione registro delle imprese della provincia di Reggio Calabria n° 20239/1997 - Cod. Fisc. e Part. IVA 01452610809
Telefono 0965 810380 Fax 0965 810382 - Email: impianttermici@sviprere.it PEC: impianttermici@pec.sviprere.it
[Nota informativa](#) [Privacy](#)

- Cliccare su "inserisci nuovo versamento":

The screenshot shows the "Elenco movimenti" page for a user named "TEST MANUTENTORE". The page displays a table of movements with columns for "Data contabile", "Disponib. credito", "Responsabile impianto", "Località impianto", "Codice impianto", "Potenza erogata (KW)", "Operazione di ricarica", and "Contributo Regione". A red circle highlights the "Inserisci nuovo versamento" button, with a red arrow pointing to it. The bottom of the page shows a table with one row of data.

Home : Portale dei Manutentori verso ITER : Elenco movimenti

Elenco movimenti

Manutentore: TEST MANUTENTORE **Cod. portafoglio** 200117483603399999 **Cod. iban** non registrato

Entrate nel periodo 0,00 **Uscite nel periodo** 0,00 **Differenza** 0,00 **Credito residuo** 0,00

Da data movimento

A data movimento

Stato

Inserisci nuovo versamento

	Data contabile	Disponib. credito	Responsabile impianto	Località impianto	Codice impianto	Potenza erogata (KW)	Operazione di ricarica	Contributo Regione
Stampa	09/04/2018	09/04/2018					100,00	

- Inserire l'importo e cliccare su "Conferma inserimento"

Città Metropolitana di Reggio Calabria

Benvenuto, b v [Cambia password](#) | [Esci](#)

Home: [Portale dei Manutentori verso ITER](#) : [Inserimento movimento](#)

Inserimento movimento

[Ritorna](#)

Manutentore: TEST MANUTENTORE
 Data Versamento 09/04/2018
 Importo:

Conferma Inserimento

[Nota informativa](#) [Privacy](#)

SvProRe SpA - Sede Legale: c/o Provincia di Reggio Calabria - Piazza Italia - 89127 Reggio Calabria - Sede Amministrativa/Operativa: Via Antonio Cimino, 1/A - 89127 Reggio Calabria
 Iscrizione registro delle imprese della provincia di Reggio Calabria n° 20239/1997 - Cod. Fisc. e Part. IVA 01452610809
 Telefono 0965 810380 Fax 0965 810382 - Email: impianttermici@sviprone.it PEC: impianttermici@pec.sviprone.it

Menu

- Chi siamo
- Normative
- Periodicità
- Definizioni
- News
- Domande frequenti
- Documentazione operativa
- Elenco Ditte
- Oneri a carico del cittadino

Links

- Città Metropolitana di Reggio Calabria
- SvProRe SpA

Dati cittadino

- Visualizzazione impianti cittadino

- Scaricare il modulo di richiesta contenente la CAUSALE da inserire nel bonifico:

Città Metropolitana di Reggio Calabria

Benvenuto, b v [Cambia password](#) | [Esci](#)

Home: [Portale dei Manutentori verso ITER](#) : [Elenco movimenti](#)

Elenco movimenti

Manutentore: TEST MANUTENTORE Cod. portafoglio 200117483603399999 Cod. iban non registrato
 Entrate nel periodo 0,00 Uscite nel periodo 0,00 Differenza 0,00 Credito residuo 0,00

Da data movimento 09/03/2018
 A data movimento 09/04/2018
 Stato Tutti
 Go

[Inserisci nuovo versamento](#)

Data contabile	Disponib. credito	Responsabile impianto	Località impianto	Codice impianto	Potenza erogata (KW)	Operazione di ricarica	Contributo Regione	Contributo Ente Locale	Desc. Movimento	CRO	Stato
Stampa 09/04/2018						100,00			MA200117-8684/2018		In lavorazione

[Nota informativa](#) [Privacy](#)

SvProRe SpA - Sede Legale: c/o Provincia di Reggio Calabria - Piazza Italia - 89127 Reggio Calabria - Sede Amministrativa/Operativa: Via Antonio Cimino, 1/A - 89127 Reggio Calabria
 Iscrizione registro delle imprese della provincia di Reggio Calabria n° 20239/1997 - Cod. Fisc. e Part. IVA 01452610809
 Telefono 0965 810380 Fax 0965 810382 - Email: impianttermici@sviprone.it PEC: impianttermici@pec.sviprone.it

Menu

- Chi siamo
- Normative
- Periodicità
- Definizioni
- News
- Domande frequenti
- Documentazione operativa
- Elenco Ditte
- Oneri a carico del cittadino

Links

- Città Metropolitana di Reggio Calabria
- SvProRe SpA

Dati cittadino

- Visualizzazione impianti cittadino

- Stampare, timbrare e firmare ed inviare a mezzo PEC, unitamente alla ricevuta di bonifico "ESEGUITO"

transactions-layout 2013.06.21 - MANUTENTORI - portal.reggiocalabria.it/iter-portal/transactions-layout?tran_id=8684

MODULO RICHIESTA ACCREDITO PORTAFOGLIO CIT-CAL

 SviProRe SpA
Via Antonio Cimino, 1/A
Ragusa Calabria
PEC: implantificernici@pec.sviprore.it

OGGETTO: richiesta di accredito su portafoglio digitale CIT-CAL-Rif.:
MA200117-8684/2018

Il sottoscritto V V nella qualità di legale rappresentante della società/ditta individuale TEST
MANUTENTORE, p.IVA 01452610809 con la presente.

CHIEDE

a codesta spett.le amministrazione l'accredito della somma di euro 100,00 sul proprio
portafoglio digitale n. 20011748360399999
A tal fine

ALLEGA

alla presente copia della ricevuta del bonifico bancario (comprensiva di CRO) effettuato sul cc.
n. IT61C076011630000006106518 intestato a SviProRe SpA, con la seguente causale:

MA200117-8684/2018

(luogo, data)

Il richiedente
(timbro e firma)

Riferimenti per l'esecuzione del bonifico bancario:
IBAN: IT61C076011630000006106518
Importo: 100,00
Causale: MA200117-8684/2018

IT 11:22 09/04/2018

4 PROGRAMMA I.TER

I-Ter è il gestionale dell'area della Città Metropolitana di Reggio Calabria e **consente di gestire/inserire/disattivare gli impianti e di caricare gli RCE**.

Ad I-Ter vi accede l'operatore con l'utenza **MA000000XXXX** e la **password** inviata alla mail della ditta di manutenzione

Accesso ad I.Ter

Sussistono due modalità di accesso:

- **Diretto**, attraverso il link <http://iterpr.reggiocalabria.iter-web.it/iter/>
- **Dal PORTALE**, una volta loggati, per come segue.

Per entrare dal PORTALE, fare clic su: **programma I.Ter**

The screenshot shows a web browser window with the URL portal.reggiocalabria.iter-web.it/services. The page header includes the logo of the Città Metropolitana di Reggio Calabria and a welcome message. The main content area displays a message: "Registrazione completata con successo: per poter inserire i modelli RCEE conferma definitivamente i dati inseriti e attendi la mail di avvenuta registrazione". Below this, a list of services is provided, with "Modifica la tua password" circled in red. A right-hand sidebar contains a "Menu" section with links to various resources and a "Links" section with links to the city and SviProRe SpA. At the bottom, contact information for SviProRe SpA is listed.

Home : Servizi per i Manutentori

Servizi per i Manutentori

Registrazione completata con successo: per poter inserire i modelli RCEE conferma definitivamente i dati inseriti e attendi la mail di avvenuta registrazione

Da questa pagina puoi accedere ai servizi riservati ai manutentori registrati:

- Modifica la tua password
- Accedi al programma I.Ter per l'inserimento dei modelli RCEE
- Consulta i tuoi Movimenti di Portafoglio.
- Visualizza la Lista Ordini Targhe
- Crea Ordine Targhe
- Visualizza i Dati Anagrafici
- Stampa dati Anagrafici
- Gestisci gli Operatori
- Gestisci i Deprimometri
- Gestisci gli Analizzatori di Combustione
- **Conferma** definitivamente i dati forniti

Menu

- Chi siamo
- Normative
- Periodicità
- Definizioni
- News
- Domande frequenti
- Documentazione operativa
- Elenco Ditte
- Oneri a carico del cittadino

Links

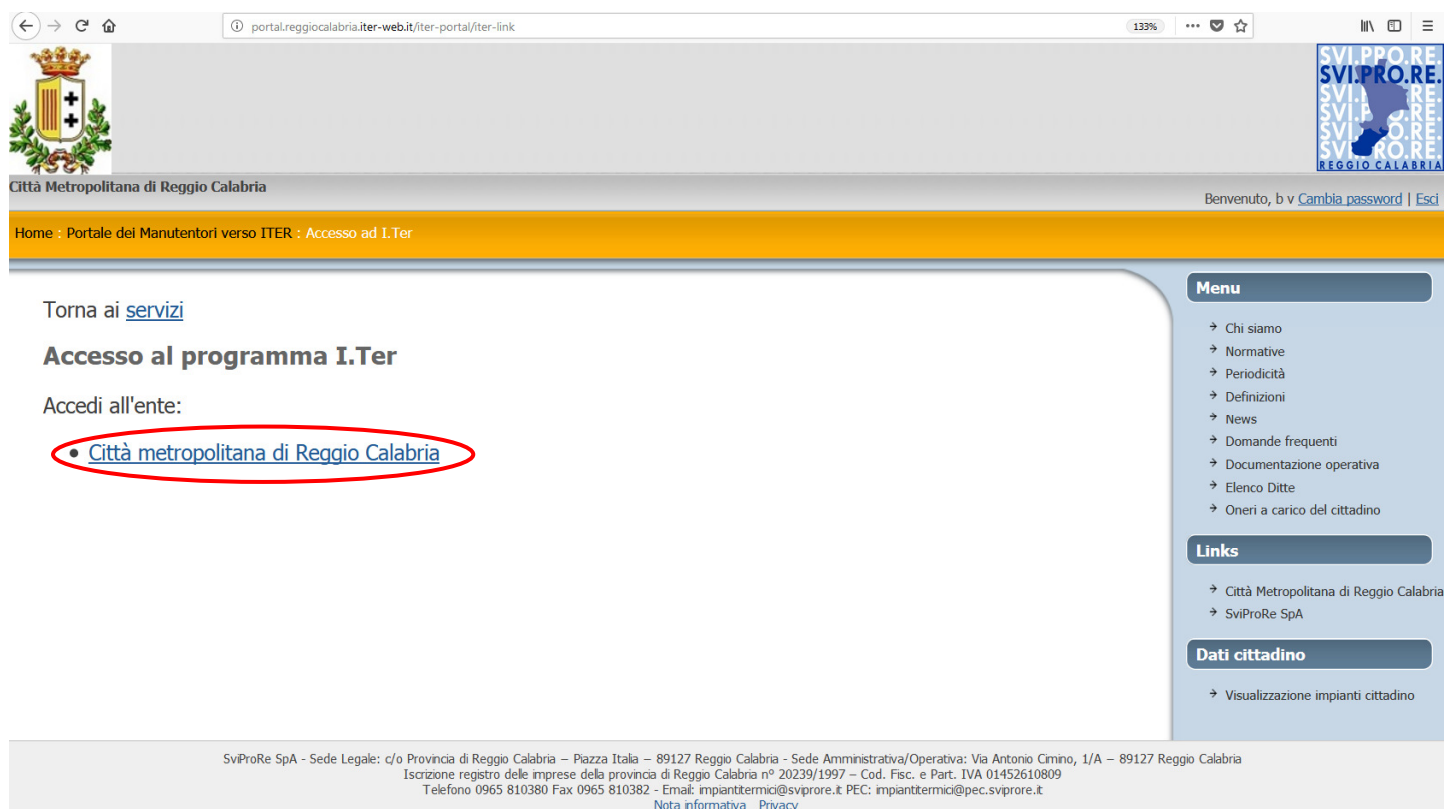
- Città Metropolitana di Reggio Calabria
- SviProRe SpA

Dati cittadino

- Visualizzazione impianti cittadino

SviProRe SpA - Sede Legale: c/o Provincia di Reggio Calabria - Piazza Italia - 89127 Reggio Calabria - Sede Amministrativa/Operativa: Via Antonio Crimino, 1/A - 89127 Reggio Calabria
Iscrizione registro delle imprese della provincia di Reggio Calabria n° 20239/1997 - Cod. Fisc. e Part. IVA 01452610809
Telefono 0965 810380 Fax 0965 810382 - Email: impianttermici@sviporre.it PEC: impianttermici@pec.sviporre.it
[Nota informativa](#) [Privacy](#)

Accedere alla Città Metropolitana



portal.reggiocalabria.iter-web.it/iter-portal/iter-link

Città Metropolitana di Reggio Calabria

Benvenuto, b v [Cambia password](#) | [Esci](#)

Home : Portale dei Manutentori verso ITER : Accesso ad I.Ter

Torna ai [servizi](#)

Accesso al programma I.Ter

Accedi all'ente:

- [Città metropolitana di Reggio Calabria](#)

Menu

- Chi siamo
- Normative
- Periodicità
- Definizioni
- News
- Domande frequenti
- Documentazione operativa
- Elenco Ditte
- Oneri a carico del cittadino

Links

- Città Metropolitana di Reggio Calabria
- SviProRe SpA

Dati cittadino

- Visualizzazione impianti cittadino

SviProRe SpA - Sede Legale: c/o Provincia di Reggio Calabria – Piazza Italia – 89127 Reggio Calabria - Sede Amministrativa/Operativa: Via Antonio Crmino, 1/A – 89127 Reggio Calabria
Iscrizione registro delle imprese della provincia di Reggio Calabria n° 20239/1997 – Cod. Fisc. e Part. IVA 01452610809
Telefono 0965 810380 Fax 0965 810382 - Email: impiantitermici@sviprore.it PEC: impiantitermici@pec.sviprore.it
[Nota informativa](#) [Privacy](#)

Entrare nell'Area interessata **utilizzando il Codice utente e la Password che sono stati inviati via email** (es. MA00000101 – 92804723).



Città metropolitana di Reggio Calabria

Login

SVI.PRO.RE SPA

Codice Utente

Password

» Chiudi sessione

» assistenza@oasisoftware.it

www.oasisoftware.com

Cambia password

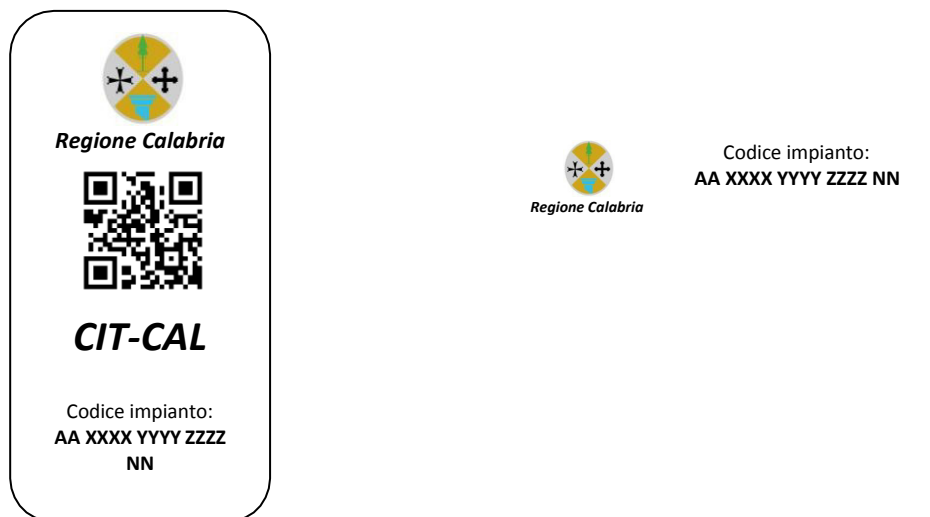
Powered by Oasi Software

Per l'inserimento, la gestione degli impianti termici ed il caricamento dei Rapporti di efficienza energetica si rimanda al "[Manuale funzionale per il Manutentore 2016](#)" scaricabile dal sito <http://portal.reggiocalabria.iter-web.it/opdocs> sezione "Documentazione operativa".

5 TARGATURA DELL'IMPIANTO

Premessa

Con la nuova normativa, il R.R. n° 3/2016 e s.m.i. , la registrazione della targa è indispensabile per poter ultimare l'accatastamento di nuovi impianti o la trasmissione telematica dei Rapporti di efficienza energetica sul CIT-CAL .



Le targhe sono disponibili in plichi da 50.

A decorrere da giorno 16.04.2018 ogni ditta di manutenzione /installazione di impianti termici può richiedere il rilascio delle targhe, mentre il ritiro delle stesse potrà avvenire a decorrere dal giorno 02/05/2018.

La richiesta è effettuata esclusivamente on-line, accedendo al programma CIT-CAL.

È possibile richiedere, per multipli di 50, sino ad un massimo 500 targhe per istanza (10 plichi).

È facoltà degli uffici regionali assegnare un numero inferiore di targhe, tenuto conto degli impianti gestiti da ciascuna ditta di manutenzione/installazione ovvero dei movimenti effettuati (pagamenti) a sistema.

A cosa serve la targa impianto?

La targa impianto consente di individuare in maniera univoca ogni impianto termico presente sul territorio regionale, evitando duplicazioni di impianti.

Nel caso di subentro di un nuovo manutentore su un impianto esistente, la targa impianto consente di recuperare la “storia” dell’impianto stesso, agevolando la compilazione dei Rapporti di efficienza energetica.

La targa impianto è altresì uno strumento che consente al soggetto responsabile (proprietario dell’immobile, ovvero occupante, ovvero amministratore di condominio, ecc.) di verificare, attraverso l’utilizzo anche del solo QR-Code, lo stato di manutenzione del proprio impianto.

Su quali impianti si applica la targa?

Ogni Targa Impianto può essere utilizzata su tutto il territorio in cui l’amministrazione della Città Metropolitana/SviProRe è Autorità competente, senza limiti rispetto all’ufficio territoriale presso il quale è stata ritirata.

La targa, fino a nuova disposizione, **NON POTRA’ ESSERE APPLICATA** sugli impianti ricadenti nei seguenti territori, in quanto di competenza delle altre autorità individuate dal R.R. n. 3/2016 e s.m.i.:

- comuni di Catanzaro, Cosenza, Crotone, Lamezia Terme e Reggio Calabria;
- provincie di Catanzaro, Cosenza, Crotone e Vibo Valentia;

Come si applica la targa impianto?

Ogni manutentore o installatore provvederà alla consegna al cittadino, che firma per ricevuta, del SET di Targhe composto da 3 TARGHE adesive (munite di QR-code) e da 2 MATRICI.

La prima Targa Impianto e la prima Matrice saranno applicate dal manutentore, rispettivamente, sul generatore principale e sul libretto impianto.

Le rimanenti due Targhe e la rimanente matrice saranno consegnate al responsabile dell'impianto che provvederà alla loro conservazione. Le Targhe rimanenti dovranno essere utilizzate in caso di deterioramento della prima Targa o di sostituzione del generatore. Analogamente la rimanente matrice dovrà essere utilizzata in caso di deterioramento o sostituzione del libretto impianto.

La Targa Impianto deve essere applicata sul generatore. In caso di più generatori a servizio di un unico impianto (che condividono quindi il medesimo sistema di distribuzione), la Targa Impianto va apposta sul generatore individuato come principale.

In caso di impianto costituito da generatori alimentati con combustibili diversi, il generatore principale deve essere individuato tra i generatori alimentati con combustibile fossile, scegliendo, nell'ordine: gas naturale, gpl, gasolio.

In tutti gli altri casi, l'individuazione del generatore principale è realizzata scegliendo tra i generatori presenti quello con la maggiore potenza.

Per impianti installati in centrale termica, il responsabile è tenuto a riportare il codice della Targa Impianto sulla cartellonistica presente in corrispondenza dell'ingresso al locale centrale, insieme alle indicazioni già previste relative al responsabile dell'impianto e alle tempistiche di accensione.

La sola sostituzione del generatore principale dell'impianto o il cambio di combustibile non rende necessaria la variazione del codice Targa Impianto (essendo sufficiente apporre una copia della targa sul nuovo generatore).

Al fine di garantire la durevole conservazione della targa da apporre sul generatore, si raccomanda di:

- applicare la targa in un'area del generatore (o nelle immediate vicinanze dello stesso) ben protetta dagli agenti atmosferici, non esposta alla luce diretta del sole;
- proteggere tale targa attraverso l'applicazione di una pellicola adesiva trasparente.

Come avviene la consegna delle targhe al manutentore?

Le Targhe Impianto sono raccolte in Plichi da 50 "Set di Targhe Impianto" cadauno, che sono consegnati a ciascuna ditta di manutenzione/installazione. Un Set di Targhe Impianto è composto da 3 etichette adesive rappresentanti ognuna una Targa Impianto e da 2 Matrici.

Rilasciato da

Al sig.

Firma

 Regione Calabria  CIT-CAL Codice impianto: AA XXXX YYYY ZZZZ NN <i>Da applicare sul generatore principale</i>	 Regione Calabria  CIT-CAL Codice impianto: AA XXXX YYYY ZZZZ NN <i>Da conservare</i>	 Regione Calabria  CIT-CAL Codice impianto: AA XXXX YYYY ZZZZ NN <i>Da conservare</i>
 Regione Calabria Codice impianto: AA XXXX YYYY ZZZZ NN <i>da applicare sul libretto d'impianto</i>	 Regione Calabria Codice impianto: AA XXXX YYYY ZZZZ NN <i>da conservare</i>	

Il manutentore richiede il rilascio delle targhe direttamente dal portale Svi.Pro.Re. Spa - Città Metropolitana di Reggio Calabria "CIT-CAL" (vedi sezione 5). Le targhe possono essere:

1. ritirate presso l'ufficio della Svi.Pro.Re. Spa via Cimino 1/A – Reggio Calabria – nei giorni di Lunedì e Mercoledì dalle ore 9:00 alle ore 14:00, dal legale rappresentante della ditta di manutenzione/installazione o da un soggetto delegato (gli estremi del soggetto delegato al ritiro devono essere indicati direttamente sul portale "CIT-CAL");

Ogni manutentore può avere in giacenza un numero di Targhe Impianto non superiore al 30% del totale degli impianti gestiti e non può ritirare più di 500 Targhe Impianto per volta.

Ogni Plico è associato ad un manutentore/installatore e solo questi può utilizzare le Targhe Impianto contenute nel Plico assegnatogli.

Le Targhe Impianto assegnate ad un manutentore/installatore non possono essere cedute ad altri. In caso di inutilizzo di alcune Targhe Impianto riferite ad un Plico già in parte utilizzato, ad esempio per cessata attività, esse vanno riconsegnate ai competenti uffici della Svi.Pro.Re. Spa per il relativo annullamento. Tali Targhe non saranno più utilizzabili.

Plichi integri possono invece essere riconsegnati all'Autorità competente che li ha distribuiti, per essere riassegnati ad un nuovo soggetto.

Lo smarrimento o il deterioramento di interi Plichi di Targhe Impianto o di parte di essi va segnalato sempre all'Autorità competente per consentire il blocco dei relativi codici.

Qual è la procedura da seguire sul portale della Svi.Pro.Re. Spa - Città Metropolitana di RC – CIT-CAL?

Occorre accedere alla sezione “**Servizi**” ed attivare la sezione “**Crea ordine targhe**”

The screenshot shows the website of Svi.Pro.Re. Spa, the Metropolitan City of Reggio Calabria. The page is titled 'Servizi per i Manutentori registrati' (Services for registered maintenance workers). A prominent message states: 'Registrazione completata con successo: per poter inserire i modelli RCEE conferma definitivamente i dati inseriti e attendi la mail di avvenuta registrazione' (Registration completed successfully: to be able to insert the RCEE models, confirm the data entered definitively and wait for the email of successful registration). Below this, a list of services is provided, with 'Crea Ordine Targhe' (Create License Order) highlighted by a red circle and an arrow. Other services include modifying the password, accessing the I.Ter program, consulting movements, viewing anagraphical data, printing anagraphical data, managing operators, managing depressimeters, and managing combustion analyzers. A 'Conferma' button is also visible. The right sidebar contains a 'Menu' with links to 'Chi siamo', 'Normative', 'Periodicità', 'Definizioni', 'News', 'Domande frequenti', 'Documentazione operativa', 'Elenco Ditte', and 'Oneri a carico del cittadino'. Below this is a 'Links' section with links to the Metropolitan City and SviProRe SpA, and a 'Dati cittadino' section with a link to 'Visualizzazione impianti cittadino'. The footer contains contact information for SviProRe SpA, including the legal address, administrative/operative address, registration details, phone, fax, email, and PEC, as well as links to 'Nota informativa' and 'Privacy'.

Successivamente occorre inserire il numero di targhe richieste (max 500) e selezionare la modalità di acquisizione delle stesse (ritiro presso ufficio della Svi.Pro.Re. Spa, anche per mezzo di delegato¹, indicato dalla ditta di manutenzione).

¹Compilare il modulo con i dati del soggetto delegato, anche se al ritiro provvede il titolare dell'impresa

portal.reggiocalabria.iter-web.it/iter-portal/targhe/ordtarg-add-edit

Città Metropolitana di Reggio Calabria

Benvenuto, b v Cambia password | Esci

Home : Portale dei Manutentori verso ITER : Servizi per i manutentori : Lista Ordini Targhe : Crea Ordine Targhe

Crea Ordine Targhe

Il sottoscritto V V
legale rappresentante della Ditta TEST MANUTENTORE
con sede a REGGIO CALABRIA in via V
iscritto alla CCIAA n. 1258
codice fiscale VDLBRN72D19F112U partita IVA 01452610809

CHIEDE

la fornitura delle seguenti targhe

N.Targhe (*) 50

Si chiede inoltre che la consegna delle targhe venga effettuata

* Selezionare un valore

Selezionare un valore

Indirizzo per consegna mezzo corriere/Vettore

Consegna mezzo vettore incaricato dalla ditta

Presso ufficio di SVI.PRO.RE (compilare la specifica del delegato al ritiro)

Indirizzo per assicurata postale

Assicurata a carico della ditta

CAP

Comune

Dati del delegato per ritiro

Nome e cognome / Via / Città / Prov. / CAP

Menu

- Chi siamo
- Normative
- Periodicità
- Definizioni
- News
- Domande frequenti
- Documentazione operativa
- Elenco Ditte
- Oneri a carico del cittadino

Links

- Città Metropolitana di Reggio Calabria
- SviProRe SpA

Dati cittadino

- Visualizzazione impianti cittadino

A richiesta inoltrata sarà resa disponibile alla ditta una ricevuta di avvenuta prenotazione riportante il codice di prenotazione. Le targhe saranno consegnate in plichi contenenti 50 targhe.

portal.iter-web.it/iter-portal/targhe/ordtarg-print

PRENOTAZIONE TARGHE

Manutentore: TEST PESC

Cod.Prenotazione: 47 del 15/02/2017

Num. Targhe: 50

Consegna: da consegnare a mezzo assicurata con spese postali (a carico del destinatario) in contrassegno al seguente indirizzo: 2 - 22 2.
Corriere/Vettore: 2

Il plico contenete le targhe sarà disponibile per il ritiro presso l'ufficio della Svi.Pro.Re. Spa in via Cimino 1/A – Reggio Calabria nei giorni di Lunedì e Mercoledì dalle ore 9:00 alle ore 14:00.

Si ricorda che prima della consegna l'ufficio competente provvederà ad associare le targhe alla ditta di manutenzione/installazione. Si ribadisce che:

- Le Targhe Impianto assegnate ad una ditta di manutenzione/installazione non possono essere cedute ad altri. In caso di inutilizzo di alcune Targhe Impianto riferite ad un Plico già in parte utilizzato, ad esempio per cessata attività, esse vanno riconsegnate ai competenti uffici della Svi.Pro.Re. Spa per il relativo annullamento. Tali Targhe non saranno più utilizzabili.
- Plichi integri possono invece essere riconsegnati all'Autorità competente che li ha distribuiti, per essere riassegnati ad un nuovo soggetto.
- Lo smarrimento o il deterioramento di interi Plichi di Targhe Impianto o di parte di essi va segnalato sempre all'Autorità competente per consentire il blocco dei relativi codici.